


Comment gérer les places libres du garage à trottinettes ?

S3-02 - Comment simuler le fonctionnement ?

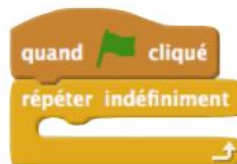


Simulation du fonctionnement



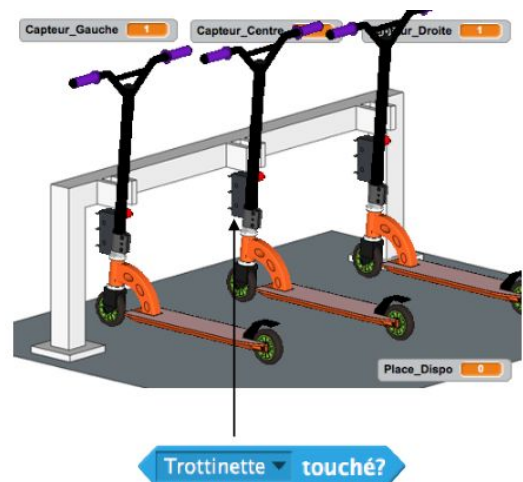
Ce document fournit les éléments essentiels à la simulation du garage à trottinettes

1/ La structure essentielle au programme



2/ La détection de la trottinette

Ce script (représenté par la brique "trottinette touché") permet de simuler le fonctionnement du capteur (si la trottinette touche le capteur)



3/ Variables à créer



4/ Ajouter du réalisme

Pour ajouter du réalisme à la simulation il est possible de changer l'aspect des capteurs

